

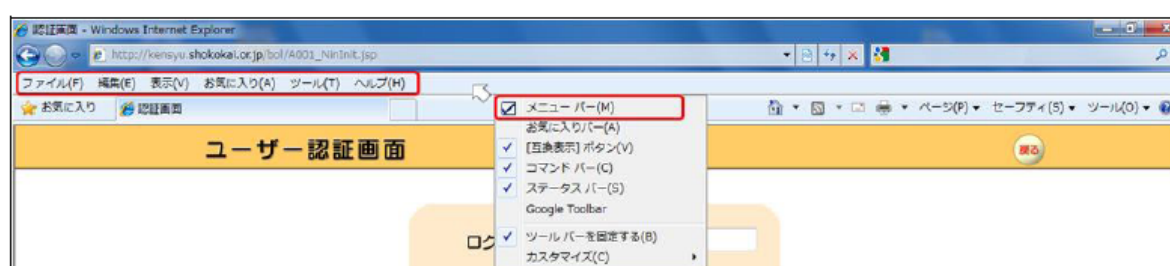
## ネット de 記帳を Internet Explorer9 で利用される場合の設定方法

Internet Explorer9 でネット de 記帳を利用される場合は、アクセスするネット de 記帳のサイトを「互換モード」で表示するように設定して下さい。

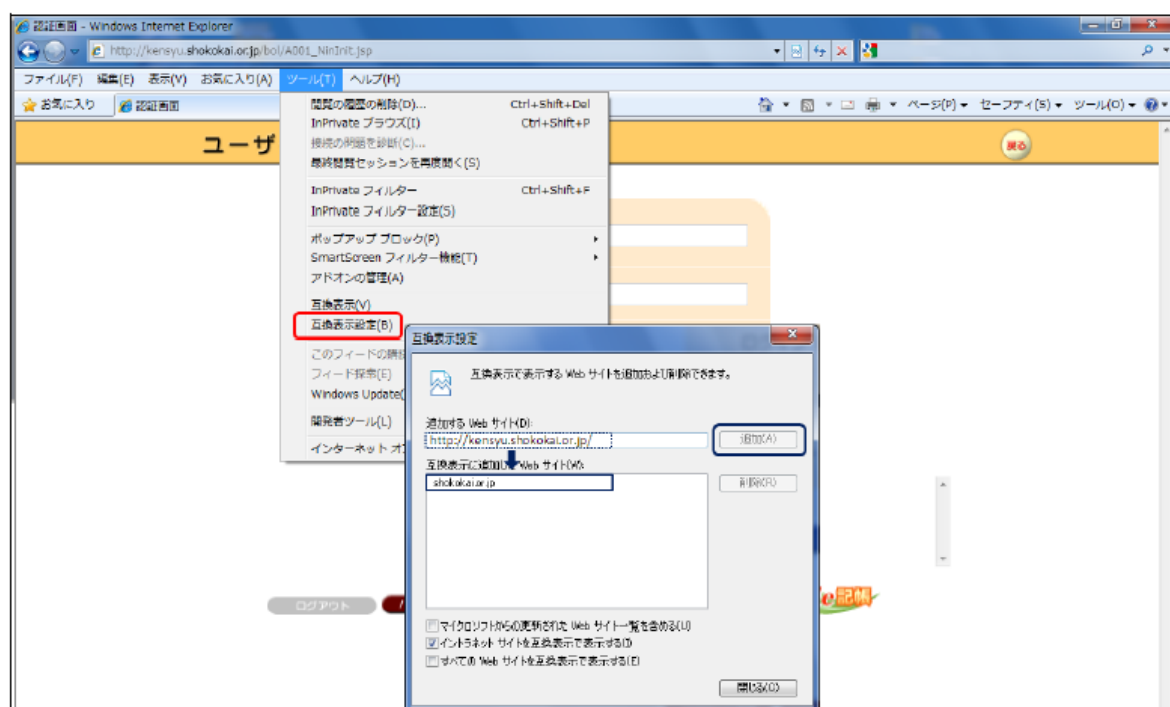
以下の設定を行っていただくと、以後、登録済のネット de 記帳の URL にアクセスする際は、互換モードで表示されるようになります。

### 【設定方法】





- (1) Internet Explorer9 を起動し、メニューバーを表示させる  
(タイトルバー(青帯)の下部周辺で右クリックし、表示させるバーを選択する)



- (2) メニューバーから[ツール]を押し、メニューの一覧から[互換表示設定]を選択する
- (3) 「追加する Web サイト (D)」にネット de 記帳のアドレスを入力し、[追加]ボタンを押す  
入力するアドレス … <https://fnet.do-fukushima.or.jp/>
- (4) 「互換表示に追加した Web サイト (W)」の枠内に追加されたことを確認し、[閉じる]ボタンを押す



- (5) アドレスバー横にある互換のアイコンの色が変わっていることを確認する

(アイコンの表示例) 標準:  ⇒ 互換:  標準:  ⇒ 互換: 

## 《参考》

### 【標準モードのままを表示した場合】

標準モードでネット de 記帳を利用された場合、下記の事象が発生します。

#### (事象 1)

ネット de 記帳から帳票を出力しても、PDF が作成されずに HTML タグが表示される。

事業所名: sample0000/サンプル事業所 入力者: SAMPLE/職員 1

### 合計残高試算表

会計単位: 全社 部署・工事番号: 指定なし

年度(西暦): 2011 年度 01 月 01 月まで

出力単位: ☒ 勘定科目別 ☐ 補助科目別

消費税: ☐ 振替集計 ☒ 税込集計

表示 PDF出力 CSV出力

月の範囲を指定し、「表示」ボタンをクリックして下さい。

項目	前月残高	借方発生	貸方発生	当月残高	借対比(%)
111 現金	0	20,110,131	0	20,110,131	100.0
1110 現金合計	0	20,110,131	0	20,110,131	100.0

http://kensyu.shokokai.or.jp/servlet/def.UCKPDF?time=20111006132454 - Windows Internet Explorer

http://kensyu.shokokai.or.jp/servlet/def.UCKPDF?time=20111006132454

```
<HTML>
<BODY>
<FORM
  <OBJECT ID="P00" CLASSID="CLSID:CA8A8700-2000-110F-A240-444553540000" WIDTH=100% HEIGHT=100%
  <PARAM NAME="SRC" VALUE=".../servlet/def.UCKPDF?time=20111006132454"
  </OBJECT>
</FORM>
</BODY>
</HTML>
```

#### (事象 2)

仕訳入力画面(単一・複合・出納帳)にて仕訳を登録しようとする、入力した内容がグレーで表示された状態のまま、画面が切り替わらない。

事業所名: sample0000/サンプル事業所 入力者: SAMPLE/職員 1

### 出納帳入力(現金・預金)

年度: 2011 年度 対象期間: 2011/01/01~2011/01/31

消費税 簡易課税 税込経理

勘定科目: 現金 補助科目: 一覧表示

会計単位: 全社

1月 2月 3月 4月 5月 6月 7月 8月 9月 10月 11月 12月 翌年度

No.	日付	伝票番号	科目	補助	名称	入金額	出金額	残高
1	10日	611 001	売上げ(収入)	(1)	売上げ(収入)	10500	0	0
P			税込		売上5%→	500	0	0
2	日	0000002						
P			対象外		対象外			
3	日							
P			対象外		対象外			